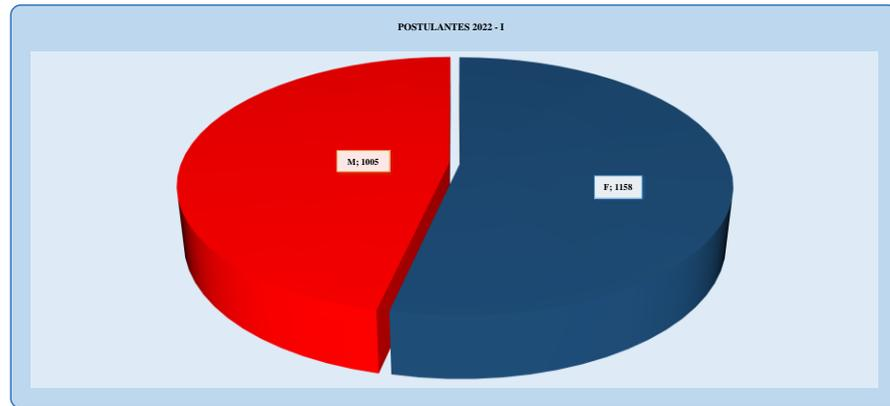


POSTULANTES INSCRITOS POR MODALIDAD DE POSTULACIÓN, GÉNERO SEGÚN ESPECIALIDAD UNALM 2022 - I

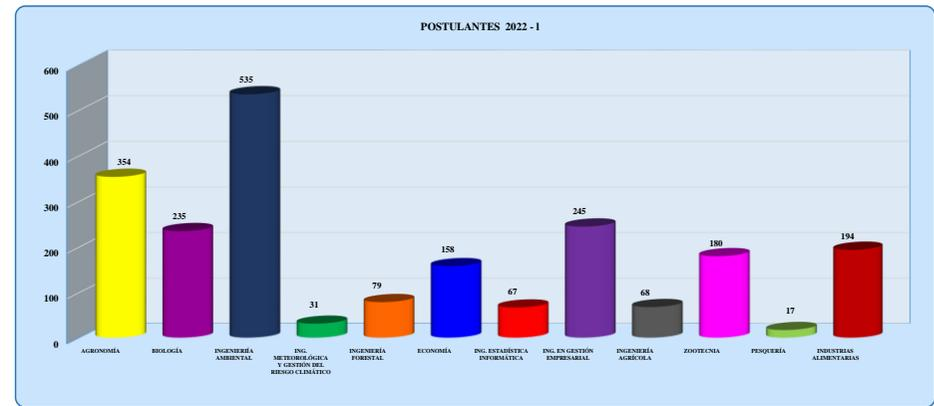
FACULTAD	ESPECIALIDAD	CONCURSO			1° Y 2° PUESTOS			TRASLADO			GRADUADOS Y			CONVENIO			BACHILLERATO			VICTIMA DE TERRORISMO LEY 27277			DISCAPACIT.			DEPORT. CALIF.			P.I.R.			CONV. REGION.			BECA 18			COAR			5TO SECUNDARIA			PARTICIPANTE LIBRE			TOTAL											
		ORDINARIO			COLEGIO			EXTERNO			TITULADOS			ANDRES BELLO			CONV. UNALM						LEY 29973			LEY 28036			LEY 28592			METEOROL.																										
		F	M	T	F	M	T	F	M	T	F	M	T	F	M	T	F	M	T	F	M	T	F	M	T	F	M	T	F	M	T	F	M	T	F	M	T	F	M	T	F	M	T	F	M	T	F	M	T									
AGRONOMÍA	AGRONOMÍA	138	172	310	1	3	4	5	1	6	2	1	3	0	0	0	0	0	0	0	0	0	0	0	0	0	0	0	0	0	0	0	0	0	0	0	0	0	0	0	0	0	0	0	0	0	0	0	0	0	0	0	0	0	0	162	192	354
CIENCIAS	BIOLOGÍA	126	82	208	2	0	2	1	0	1	0	2	2	0	0	0	1	0	1	0	0	0	0	0	0	0	0	0	1	1	2	0	0	0	0	0	0	2	0	2	6	1	7	0	3	3	3	4	7	142	93	235						
	INGENIERÍA AMBIENTAL	260	192	452	4	2	6	2	6	8	0	0	0	0	0	0	0	1	1	0	0	0	0	0	0	0	0	0	0	0	0	4	2	6	0	0	0	12	10	22	4	4	8	11	5	16	10	6	16	307	228	535						
	ING. METEOROLÓGICA Y GESTIÓN DEL RIESGO CLIMÁTICO	10	15	25	0	1	1	0	0	0	0	1	1	0	0	0	0	0	0	0	0	0	0	0	0	0	0	0	0	0	0	0	0	0	0	0	0	0	0	0	0	1	1	0	1	1	12	19	31									
CIENCIAS FORESTALES	INGENIERÍA FORESTAL	45	29	74	1	0	1	0	0	0	0	0	0	0	0	0	0	0	0	0	0	0	0	0	0	0	0	0	0	0	0	0	0	0	0	0	0	0	0	0	0	0	0	0	0	0	0	1	1	49	30	79						
ECONOMÍA Y PLANIFICACIÓN	ECONOMÍA	51	83	134	6	0	6	1	2	3	0	0	0	0	0	0	0	1	1	0	0	0	0	0	0	0	0	0	0	4	4	0	0	0	3	0	3	0	0	0	3	1	4	2	1	3	66	92	158									
	ING. ESTADÍSTICA INFORMÁTICA	19	38	57	1	0	1	1	1	2	0	4	4	0	0	0	0	0	0	0	0	0	0	0	0	0	0	0	0	0	0	0	0	0	0	0	0	0	0	0	0	1	1	1	1	2	22	45	67									
	ING. EN GESTIÓN EMPRESARIAL	121	88	209	2	2	4	4	2	6	0	2	2	0	0	0	0	0	0	0	0	0	0	0	0	0	0	0	0	3	3	0	0	0	7	2	9	4	1	5	2	1	3	4	0	4	144	101	245									
INGENIERÍA AGRÍCOLA	INGENIERÍA AGRÍCOLA	16	39	55	1	1	2	0	0	0	0	0	0	0	0	0	0	0	0	0	0	0	0	0	0	0	0	0	0	3	3	0	0	0	1	0	1	1	1	2	2	2	4	0	1	1	21	47	68									
ZOOTECNIA	ZOOTECNIA	79	79	158	1	1	2	3	0	3	1	1	2	0	0	0	0	0	0	0	0	0	0	0	0	0	0	0	0	1	1	0	0	0	1	0	1	0	0	0	3	1	4	5	4	9	93	87	180									
PESQUERÍA	PESQUERÍA	6	10	16	0	0	0	0	1	1	0	0	0	0	0	0	0	0	0	0	0	0	0	0	0	0	0	0	0	0	0	0	0	0	0	0	0	0	0	0	0	0	0	0	0	0	6	11	17									
INDUSTRIAS ALIMENTARIAS	INDUSTRIAS ALIMENTARIAS	115	53	168	6	1	7	1	1	2	1	0	1	0	0	0	1	0	1	0	0	0	0	0	0	0	0	0	1	0	1	1	1	2	0	0	0	4	1	5	2	1	3	1	1	2	1	1	2	134	60	194						
TOTAL		986	880	1866	25	11	36	18	14	32	4	11	15	0	0	0	2	2	4	0	0	0	0	0	0	0	0	0	2	1	3	7	15	22	0	0	0	42	16	58	19	11	30	24	18	42	29	26	55	1158	1005	2163						

Fuente: Dirección de Admisión y Promoción

PORCENTAJE DE POSTULANTES POR GÉNERO



NÚMERO DE POSTULANTES POR CARRERA

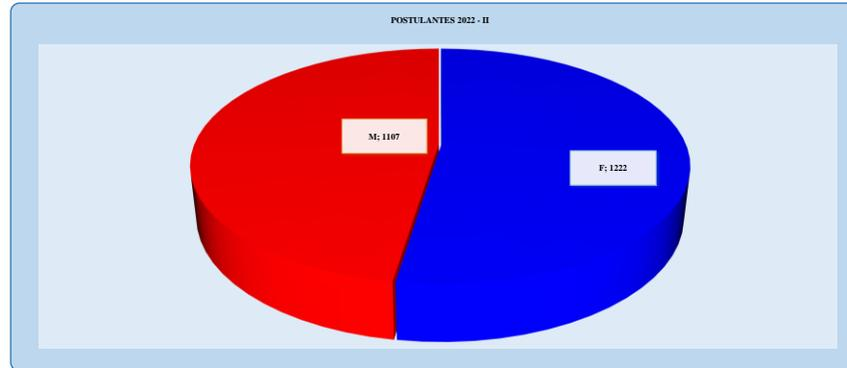


POSTULANTES INSCRITOS POR MODALIDAD DE POSTULACION, GÉNERO SEGÚN ESPECIALIDAD UNALM 2022-II

FACULTAD	ESPECIALIDAD	CONCURSO			1° Y 2° PUESTOS			TRASLADO			GRADUADOS Y			CONVENIO			BACHILLE RATO			VÍCTIMA DE TERRORISMO			DISCAPACT.			DEPORT. CALIF.			P.I.R.			CONV. REGION.			BECA 18			COAR			STO			PARTICIPAN TE LIBRE			TOTAL					
		ORDINARIO			COLEGIO			EXTERNO			TITULADOS			ANDRES BELLO			CONV. UNALM			LEY 27277			LEY 29973			LEY 28036			LEY 28592			METEOROL.									SECUNDARIA											
		F	M	T	F	M	T	F	M	T	F	M	T	F	M	T	F	M	T	F	M	T	F	M	T	F	M	T	F	M	T	F	M	T	F	M	T	F	M	T	F	M	T	F	M	T	F	M	T	F	M	T
AGRONOMÍA	AGRONOMÍA	156	160	316	0	4	4	3	5	8	0	4	4	0	0	0	0	0	0	0	0	0	0	0	0	0	0	0	0	0	0	1	1	2	0	0	0	4	1	5	3	1	4	12	18	30	5	10	15	184	204	388
CIENCIAS	BIOLOGÍA	117	94	211	3	0	3	0	1	1	0	0	0	0	0	0	1	1	2	0	0	0	0	0	0	0	0	0	1	1	0	0	0	0	0	0	0	1	0	1	3	1	4	15	13	28	3	6	9	143	117	260
	INGENIERÍA AMBIENTAL	224	176	400	9	3	12	5	5	10	0	0	0	0	0	0	0	0	0	0	0	0	0	0	0	0	0	0	5	2	7	0	0	0	1	1	2	3	1	4	40	24	64	15	2	17	302	214	516			
	ING. METEOROLÓGICA Y GESTIÓN DEL RIESGO CLIMÁTICO	10	13	23	0	0	0	0	0	0	0	0	0	0	0	0	0	0	0	0	0	0	0	0	0	0	0	0	0	0	0	0	0	0	0	0	0	0	0	0	0	0	0	1	0	1	11	13	24			
CIENCIAS FORESTALES	INGENIERÍA FORESTAL	48	35	83	0	1	1	1	1	2	1	0	1	0	0	0	0	0	0	0	0	0	0	0	0	0	0	0	0	1	1	0	0	0	2	0	2	0	0	0	1	0	1	0	1	1	53	39	92			
ECONOMÍA Y PLANIFICACIÓN	ECONOMÍA	54	86	140	3	0	3	0	3	3	0	2	2	0	0	0	0	0	0	0	0	0	0	0	0	0	0	0	1	2	3	0	0	0	0	1	1	0	3	3	17	8	25	5	4	9	80	109	189			
	ING. ESTADÍSTICA INFORMÁTICA	20	57	77	0	2	2	1	1	2	1	0	1	0	0	0	0	0	0	0	0	0	0	0	0	0	0	0	0	0	0	0	1	1	1	1	2	2	3	5	0	3	3	25	68	93						
	ING. EN GESTIÓN EMPRESARIAL	120	99	219	7	0	7	2	0	2	0	2	2	0	0	0	0	0	0	0	0	0	0	0	0	0	0	0	0	0	0	1	2	3	0	0	0	0	0	0	4	1	5	19	11	30	3	3	6	156	118	274
INGENIERÍA AGRÍCOLA	INGENIERÍA AGRÍCOLA	10	31	41	0	1	1	0	0	0	0	0	0	0	0	0	0	0	0	0	0	0	0	0	0	0	0	0	1	1	2	0	0	0	0	0	0	0	0	0	3	7	10	0	1	1	14	41	55			
ZOOTECNIA	ZOOTECNIA	92	82	174	0	0	0	1	0	1	0	0	0	0	0	0	0	0	0	0	0	0	0	0	0	0	0	0	1	0	1	0	1	2	2	0	0	1	0	1	1	1	2	6	3	9	5	2	7	107	90	197
PESQUERÍA	PESQUERÍA	6	8	14	0	0	0	0	0	0	0	0	0	0	0	0	0	0	0	0	0	0	0	0	0	0	0	0	0	0	0	0	0	0	0	0	0	0	0	0	1	0	1	0	1	1	7	9	16			
INDUSTRIAS ALIMENTARIAS	INDUSTRIAS ALIMENTARIAS	111	71	182	6	1	7	1	1	2	0	0	0	0	0	0	0	0	0	0	0	0	0	0	0	0	0	0	2	1	3	0	0	0	0	0	0	0	0	0	18	7	25	2	4	6	140	85	225			
TOTAL		968	912	1880	28	12	40	14	17	31	2	8	10	0	0	0	1	1	2	0	0	0	0	0	0	0	0	0	1	1	2	11	12	23	0	0	0	9	4	13	15	9	24	134	94	228	39	37	76	1222	1107	2329

Fuente: Dirección de Admisión y Promoción

PORCENTAJE DE POSTULANTES POR GÉNERO



NÚMERO DE POSTULANTES POR CARRERA

